Egy tanév képei

A Szent Bertalan-éj Párizsban

(F. Dubois festménye)

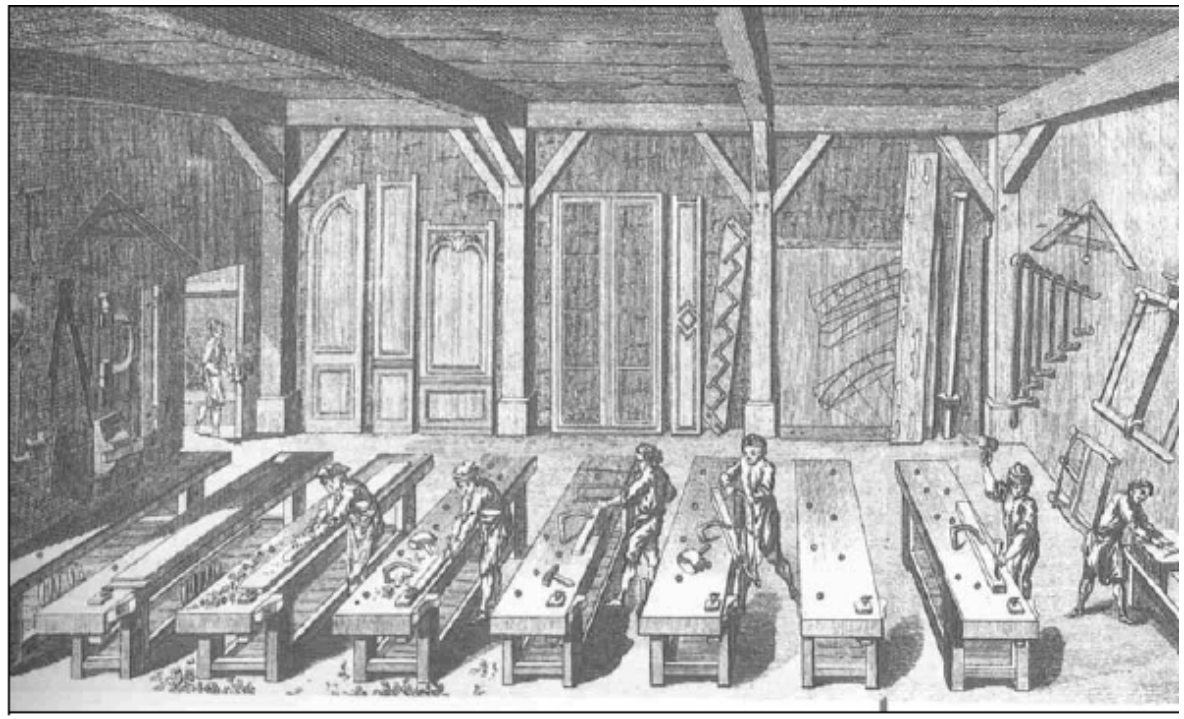

Manufaktúra korabeli ábrázolása

LEO X. PONT MAX
LAVR. MED. F.



a) Lucas Cranach b) Hans Holbein

1555

1533

· ANNO · ETATIS ·
· SVÆ · XLIX ·


Carte Figurative des pertes successives en hommes de l'Armée Française dans la campagne de Russie 1812-1813.
Dressée par M. Minard, Inspecteur Général des Ponts et Chaussées en retraite.
Paris, le 20 Novembre 1869.
Les nombres d'hommes présents sont représentés par les largeurs des zônes colorées à raison d'un millimètre pour dix mille hommes; ils sont de plus écrits en travers des zônes. Le rouge désigne les hommes qui entrent en Russie, le noir ceux qui en sortent. — Les renseignements qui ont servi à dresser la carte ont été puisés dans les ouvrages de M.M. Thiers, de Ségur, de Fezensac, de Chambray et le journal inédit de Jacob, pharmacien de l'Armée depuis le 28 Octobre.
Pour mieux faire juger à l'œil la diminution de l'armée, j'ai supposé que les corps du Prince Jérôme et du Maréchal Davoust qui avaient été détachés sur Minsk et Mohilow et ont rejoint vers Orscha et Witebsk, avaient toujours marché avec l'armée.
MOSCOU
Chjat
Mojaisk
Tarantino
Malo-jarosewli
Wizma
Dorogobouge
Smolensk
Orscha
Mohilow
Witebsk
Polotzk
Gloubokoe
Wilna
Kowno
Niémen R.
Smorgoni
Molodezno
Minsk
Studienska
Bobr
Bérésina R.
Moskowa R.
Lieues communes de France (Carte de M.r de Fezensac)
TABLEAU GRAPHIQUE de la température en degrés du thermomètre de Réaumur au dessous de zéro.
Les Cosaques passent au galop le Niémen gelé.
— 26.° le 7 X.bre
— 30.° le 6 X.bre
— 24.° le 1.er X.bre
— 20.° le 28 9.bre
— 11.°
— 21.° le 14 9.bre
— 9.° le 9 9.bre
Pluie 24 8.bre
Zéro le 18 8.bre
30 degrés
Autog. par Regnier, 8. Pas. S.te Marie S.t G.ain à Paris.
Imp. Lith. Regnier et Dourdet.


À MARAT.
DAVID.

DÉCLARATION
DES DROITS DE L'HOMME
ET DU CITOYEN
PRÉAMBULE
ARTICLE PREMIER.
II.
III.
IV.
V.
VI.
VII.
VIII.
IX.
X.
XI.
XII.
XIII.
XIV.
XV.
XVI.
XVII.
AUX REPRESENTANS DU PEUPLE FRANCOIS